


„Interaktive, Dialogbasierte und Empfehlungen generierende Applikation“ L'IDEA utilizza l'indirizzo WEB <https://idea.pro-digit-erasmus.de>. L'indirizzo si riferisce al sito web:



Co-funded by the  
Erasmus+ Programme  
of the European Union



www.pro-digit-erasmus.de

**PRO DIGIT**

**IDEA**

Projekt zur Förderung der Bereitschaft und Befähigung zum berufsschulspezifischen Einsatz digitaler Technologien bei der Berufsausbildung im Gesundheitswesen

Interaktive, Dialogbasierte und Empfehlungen generierende Applikation

Pro-Digit IDEA

Advice depending on the answers  
Ratschläge abhängig von den Antworten  
Consigli a seconda delle risposte  
Porady w zależności od odpowiedzi

[We present the service to improve the use of digital technology in your medical school](#)

Only registered users can use this service. Please [Login](#)

[Service zur Verbesserung des Einsatzes digitaler Technologien in medizinischen Ausbildungsstätten](#)

Nur registrierte Nutzer können diese Service beanspruchen. Bitte [Login](#)

[Vi presentiamo il servizio per migliorare l'uso della tecnologia digitale nella scuola di medicina](#)

Solo gli utenti registrati possono utilizzare questo servizio Per favore [Login](#)

[Przedstawiamy usługę usprawniającą wykorzystanie technologii cyfrowej w szkole medycznej](#)

Tylko zarejestrowani użytkownicy mogą korzystać z tego serwisu. Proszę [Zaloguj](#)

[User manual](#) [Benutzerhandbuch](#) [Manuale d'uso](#) [Instrukcja użytkownika](#)



PRO DIGIT, – The Attribution-ShareAlike, or **CC-BY-SA**, license builds upon the CC-BY by requiring that the user license any new products based on the original under identical terms (in addition to crediting the original author).

This project has been funded with support from the European Commission. This publication reflects the views only of the author, and the Commission cannot be held responsible for any use which may be made of the information contained therein.

Copyright © 2024

I 4 link nella riga inferiore si riferiscono a questo documento in diverse lingue.

Facendo clic su uno dei link blu scuro, viene visualizzata una breve descrizione dell'applicazione **IDEA** nella lingua corrispondente:

### **IDEA – Interaktive, Dialogbasierte und Empfehlungen generierende Applikation**

L'applicazione IDEA è stata sviluppata per migliorare l'uso delle tecnologie digitali nelle scuole mediche. Poiché il problema dell'uso delle tecnologie digitali è complesso ed esteso, è stato suddiviso in 8 categorie per facilitarne l'uso:

1. Leadership
2. Collaborazione e Networking
3. Infrastrutture e Attrezzature
4. Sviluppo Professionale Continuo (SPC)
5. Risorse e Supporto Pedagogico
6. Implementazione Pedagogica in Classe
7. Pratiche di Valutazione
8. Competenze Digitali Degli Studenti

Per ogni categoria, IDEA fornisce una breve introduzione e collegamenti a ulteriori risorse. IDEA è stata inoltre progettata per fornire consigli su come migliorare l'uso delle tecnologie digitali nella formazione medica per ogni categoria. IDEA seleziona i consigli in base allo stato attuale e allo stato desiderato della digitalizzazione in ogni categoria.

Pertanto, come primo passo, IDEA dovrebbe determinare entrambi lo stato attuale e lo stato desiderato dell'uso delle tecnologie digitali nella scuola medica. A tal fine, vi verranno poste diverse domande per ogni categoria (53 domande in totale). Dovrete selezionare una delle cinque risposte possibili per lo stato attuale e quello desiderato. Leggendo le domande e selezionando le risposte, si otterranno informazioni utili sulle problematiche associate all'uso delle tecnologie digitali in una scuola medica. Per facilitare l'uso, potrete sempre visualizzare le vostre risposte e modificarle, se necessario. Per velocizzare l'accesso a ogni domanda, IDEA offre una navigazione per domanda e per categoria.

È possibile rispondere solo ad alcune domande alla volta e continuare con le risposte in un altro momento. Per utilizzare IDEA in modo che l'applicazione possa salvare le risposte è necessario registrarsi. Per registrarsi è sufficiente un indirizzo e-mail al quale IDEA invierà un messaggio di conferma. Dopo la conferma è possibile utilizzare IDEA. L'applicazione è disponibile in 4 lingue (inglese, tedesco, italiano, polacco) ed è possibile cambiare la lingua in qualsiasi momento.

Una volta risposto a tutte le domande per una o più categorie, riceverete accesso ai consigli per queste categorie, selezionati in base al livello di digitalizzazione di ciascuna categoria. Per accelerare l'accesso a ciascun consiglio, IDEA offre anche una navigazione per consiglio e per categoria.

Ci auguriamo che i nostri consigli siano utili e contribuiscano a migliorare l'uso delle tecnologie digitali nella vostra scuola di medicina.

Per poter utilizzare **IDEA**, come già spiegato nella breve descrizione precedente, è necessario prima registrarsi.

Facendo clic su „[Login](#)“ si accede alla pagina „**My Account**“ (sempre in inglese) dove viene chiesto di effettuare il login o la registrazione:

## My Account

Email \*

Password \*

[Lost your password?](#)

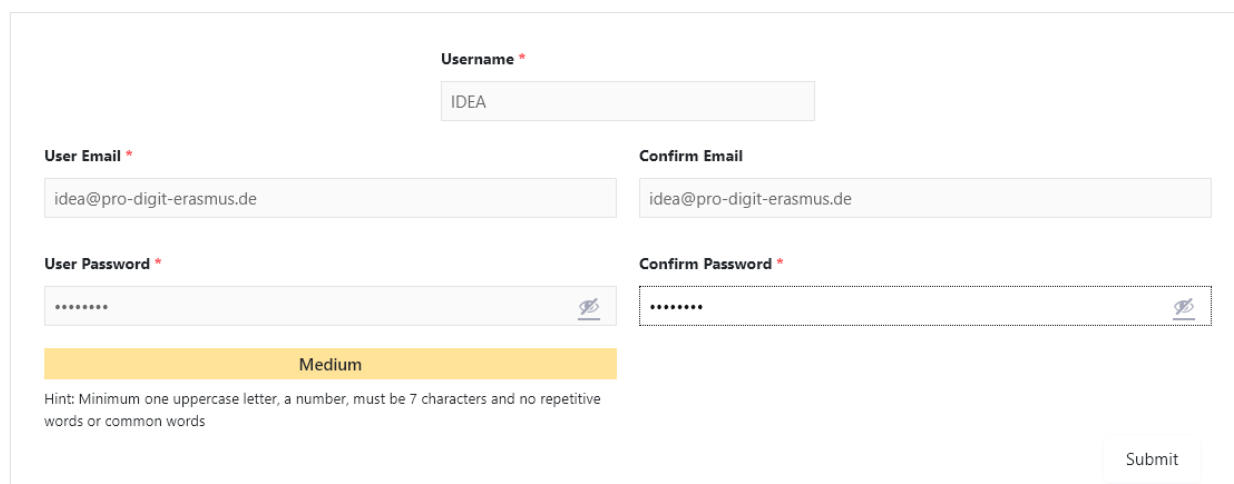
[Not a member yet? Register now.](#)

Login

Se non siete ancora registrati, cliccate su „[Not a member yet? Register now](#)“.

Si accede alla pagina di registrazione:

## Registration



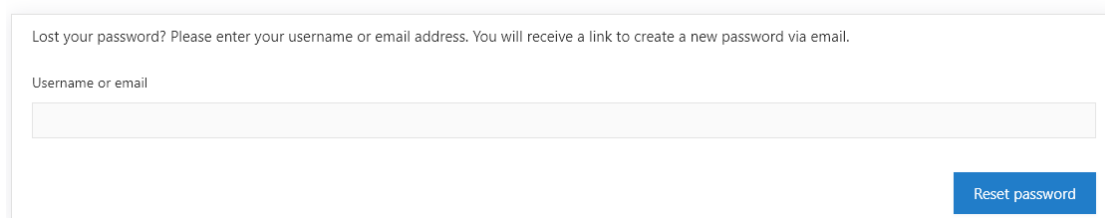
The registration form is titled "Registration". It contains the following fields and elements:

- Username \***: A text input field containing the text "IDEA".
- User Email \***: A text input field containing the email address "idea@pro-digit-erasmus.de".
- Confirm Email**: A text input field containing the email address "idea@pro-digit-erasmus.de".
- User Password \***: A password input field with a strength indicator showing "Medium".
- Confirm Password \***: A password input field.
- Submit**: A button at the bottom right.
- Hint**: A text block below the password fields stating: "Hint: Minimum one uppercase letter, a number, must be 7 characters and no repetitive words or common words".

Per registrarsi è necessario un indirizzo e-mail funzionante al quale **IDEA** invierà un messaggio di conferma. Come username è possibile utilizzare qualsiasi nome. La password deve contenere numeri, lettere maiuscole e minuscole ed essere lunga almeno 7 caratteri (livello: medio). Dopo l'avvenuta registrazione è necessario controllare la posta elettronica e confermare l'indirizzo e-mail; a questo punto è possibile accedere e utilizzare **IDEA**.

È possibile modificare o reimpostare la password in qualsiasi momento se la si è dimenticata (utilizzare il link [Lost your password?](#)):

## My Account



The "My Account" section contains a "Reset password" form. It includes the following elements:

- Text**: "Lost your password? Please enter your username or email address. You will receive a link to create a new password via email."
- Input field**: A text input field labeled "Username or email".
- Reset password button**: A blue button labeled "Reset password".

L'accesso riuscito si riferisce al sito web:



The screenshot shows the header and main content of the IDEA website. Red arrows point to the "IDEA" link in the top navigation bar and the "IDEA" link in the user greeting.

**Header:**

- PRO DIGIT** (with IDEA logo)
- Text:** "Projekt zur Förderung der Bereitschaft und Befähigung zum berufsschulspezifischen Einsatz digitaler Technologien bei der Berufsausbildung im Gesundheitswesen"
- Text:** "Interaktive, Dialogbasierte und Empfehlungen generierende Applikation"

**Navigation:**

- [Pro-Digit](#)
- [IDEA](#) (highlighted with a red arrow)
- Language dropdown: EN (selected), DE, IT, PL
- User profile icon

**Main Content:**

- Text:** "Service to improve the use of digital technology"
- Greeting:** "Welcome, [IDEA](#)" (highlighted with a red arrow)
- Text:** "You have not yet answered all questions in any category."
- Text:** "In order to create the advice according to your school's profile, we need [your answers](#)."
- Links:** [Information on questions and advice](#) or [User manual](#)

**Footer:**

- CC BY SA** license logo
- Text:** "PRO DIGIT, – The Attribution-ShareAlike, or CC-BY-SA, license builds upon the CC-BY by requiring that the user license any new products based on the original under identical terms (in addition to crediting the original author)."
- Text:** "This project has been funded with support from the European Commission. This publication reflects the views only of the author, and the Commission cannot be held responsible for any use which may be made of the information contained therein."

È sempre possibile raggiungere la pagina iniziale di **IDEA** da qualsiasi pagina web di **IDEA** facendo clic (in alto a sinistra) su uno dei due link contrassegnati da una freccia rossa (**IDEA** / **IDEA**).

Su tutti i siti **IDEA** avrete sempre accesso a „**My Account**“ e potrete scegliere la lingua che preferite (le icone corrispondenti sono contrassegnate da una freccia rossa in alto a destra).  
Per la lingua italiana selezionata, la pagina iniziale di **IDEA** si presenta così:

Pro-Digit IDEA

IT


Servizio per migliorare l'uso delle tecnologie digitali

Benvenuto, [IDEA](#)

Non avete ancora risposto a tutte le domande di nessuna categoria.

Per creare i consigli in base al profilo della propria scuola, abbiamo bisogno [le tue risposte](#).

[Informazioni su domande e consigli](#) o [Manuale d'uso](#)



PRO DIGIT, – The Attribution-ShareAlike, or **CC-BY-SA**, license builds upon the CC-BY by requiring that the user license any new products based on the original under identical terms (in addition to crediting the original author).

This project has been funded with support from the European Commission. This publication reflects the views only of the author, and the Commission cannot be held responsible for any use which may be made of the information contained therein.

L'applicazione ricorda la lingua scelta e la utilizza al successivo accesso. Se lo si desidera, è possibile cambiare la lingua in qualsiasi momento.

Nella pagina iniziale di **IDEA**, potete accedere alla breve descrizione cliccando sul link blu scuro „[Informazioni su domande e consigli](#)“ e aprire questo documento tramite il link „[Manuale d'uso](#)“.

Cliccate ora sul link „[le tue risposte](#)“ per rispondere alle domande:

Pro-Digit IDEA

IT

Domande

Attuale: 1 di 53 Risposto: 0% di tutti; 0 di 6 in questa categoria

Categoria: **Leadership** [Introduzione](#) [Risorse](#)

Domanda: **Avete una strategia digitale nella vostra scuola?**

Selezionare la risposta per lo stato attuale e per quello desiderato:

Attuale	Desiderato
<input type="radio"/> 1. L'importanza di una strategia digitale non è ancora stata riconosciuta.	<input type="radio"/> 1. È stata organizzata una presentazione sull'importanza di una strategia digitale.
<input type="radio"/> 2. Non è ancora stata introdotta una strategia digitale.	<input type="radio"/> 2. Organizzazione di un workshop per la creazione di una strategia digitale.
<input type="radio"/> 3. I primi insegnanti stanno adattando il loro curriculum per la strategia digitale.	<input type="radio"/> 3. Dimostrazione dell'attuazione della strategia digitale con insegnanti selezionati e motivati.
<input type="radio"/> 4. La maggior parte degli insegnanti conosce e segue la strategia digitale.	<input type="radio"/> 4. La maggior parte degli insegnanti segue con successo la strategia digitale secondo gli standard stabiliti.
<input type="radio"/> 5. Sì, tutti gli insegnanti stanno implementando la strategia digitale nei loro programmi di studio.	<input type="radio"/> 5. La strategia digitale è proposta e l'attuazione è uno standard come parte degli obiettivi annuali della scuola.

Prossima Domanda

Prossima Categoria

In tutte le pagine delle domande è possibile visualizzare una breve „[Introduzione](#)“ e ulteriori „[Risorse](#)“ per la categoria corrente cliccando sul link corrispondente.

A questo punto è possibile iniziare a rispondere alle domande della prima categoria, oppure utilizzare il pulsante „Prossima Categoria“ per passare alla categoria da cui si desidera iniziare:

## Domande

Attuale: 7 di 53 Risposto: 0% di tutti; 0 di 4 in questa categoria

Categoria: **Collaborazione e Networking** [Introduzione](#) [Risorse](#)

Domanda: **La vostra scuola incoraggia e supporta l'uso delle tecnologie digitali nella collaborazione interdipartimentale?**

Selezionare la risposta per lo stato attuale e per quello desiderato:

### Attuale

- ☐ 1. Non vediamo la necessità di utilizzare la collaborazione interdipartimentale.
- ☐ 2. L'uso delle tecnologie digitali nella collaborazione interdipartimentale è incoraggiato purché siano conformi a tutti gli standard esistenti.
- ☐ 3. L'uso delle tecnologie digitali nella collaborazione interdipartimentale è pianificato e concordato annualmente.
- ☐ 4. La maggior parte dei dipartimenti sta già approfittando dell'uso delle tecnologie digitali nella collaborazione interdipartimentale.
- ☐ 5. I dipartimenti stanno costantemente lavorando per ampliare e migliorare l'uso delle tecnologie digitali nella collaborazione reciproca.

### Desiderato


- ☐ 1. Una ricerca e presentazione sulla collaborazione interdipartimentale e i suoi benefici verrà condotta.
- ☐ 2. L'uso delle tecnologie digitali nella collaborazione interdipartimentale è presentato come parte di un piano educativo di gestione del cambiamento.
- ☐ 3. I dipartimenti sono invitati a presentare e proporre l'uso delle tecnologie digitali nella collaborazione interdipartimentale come parte del piano annuale.
- ☐ 4. La maggior parte dei dipartimenti espande e migliora l'uso delle tecnologie digitali nella collaborazione interdipartimentale di anno in anno.
- ☐ 5. In base alle prestazioni e all'esperienza del semestre o dell'anno precedente, l'uso delle tecnologie digitali nella collaborazione interdipartimentale viene valutato e ulteriormente sviluppato.


Precedente Categoria

Prossima Domanda

Prossima Categoria

Per rispondere alla domanda, è necessario selezionare gli stati „Attuale“ e „Desiderato“. Lo stato desiderato non deve essere inferiore allo stato attuale:

Pro-Digit IDEA IT 

**Errore!** 

Lo stato attualmente raggiunto è superiore a quello desiderato, si prega di correggere la risposta!

Categoria: **Collaborazione e Networking**

Domanda: **La vostra scuola incoraggia e supporta l'uso delle tecnologie digitali nella collaborazione interdipartimentale?**

Selezionare la risposta per lo stato attuale e per quello desiderato:

Attuale	Desiderato
<input type="radio"/> 1. Non vediamo la necessità di utilizzare la collaborazione interdipartimentale.	<input type="radio"/> 1. Una ricerca e presentazione sulla collaborazione interdipartimentale e i suoi benefici verrà condotta.
<input checked="" type="radio"/> 2. L'uso delle tecnologie digitali nella collaborazione interdipartimentale è incoraggiato purché siano conformi a tutti gli standard esistenti.	<input type="radio"/> 2. L'uso delle tecnologie digitali nella collaborazione interdipartimentale è presentato come parte di un piano educativo di gestione del cambiamento.
<input type="radio"/> 3. L'uso delle tecnologie digitali nella collaborazione interdipartimentale è pianificato e concordato annualmente.	<input type="radio"/> 3. I dipartimenti sono invitati a presentare e proporre l'uso delle tecnologie digitali nella collaborazione interdipartimentale come parte del piano annuale.
<input type="radio"/> 4. La maggior parte dei dipartimenti sta già approfittando dell'uso delle tecnologie digitali nella collaborazione interdipartimentale.	<input type="radio"/> 4. La maggior parte dei dipartimenti espande e migliora l'uso delle tecnologie digitali nella collaborazione interdipartimentale di anno in anno.
<input type="radio"/> 5. I dipartimenti stanno costantemente lavorando per ampliare e migliorare l'uso delle tecnologie digitali nella collaborazione reciproca.	<input type="radio"/> 5. In base alle prestazioni e all'esperienza del semestre o dell'anno precedente, l'uso delle tecnologie digitali nella collaborazione interdipartimentale viene valutato e ulteriormente sviluppato.

Precedente Categoria Prossima Domanda Prossima Categoria

Se gli stati selezionati sono corretti, si attiva il pulsante „Prossima Domanda“:

Pro-Digit IDEA

IT

Domande

Attuale: 7 di 53 Risposto: 0% di tutti; 0 di 4 in questa categoria

Categoria: **Collaborazione e Networking** [Introduzione](#) [Risorse](#)

Domanda: **La vostra scuola incoraggia e supporta l'uso delle tecnologie digitali nella collaborazione interdipartimentale?**

Selezionare la risposta per lo stato attuale e per quello desiderato:

Attuale	Desiderato
<input type="radio"/> 1. Non vediamo la necessità di utilizzare la collaborazione interdipartimentale.	<input type="radio"/> 1. Una ricerca e presentazione sulla collaborazione interdipartimentale e i suoi benefici verrà condotta.
<input checked="" type="radio"/> 2. L'uso delle tecnologie digitali nella collaborazione interdipartimentale è incoraggiato purché siano conformi a tutti gli standard esistenti.	<input type="radio"/> 2. L'uso delle tecnologie digitali nella collaborazione interdipartimentale è presentato come parte di un piano educativo di gestione del cambiamento.
<input type="radio"/> 3. L'uso delle tecnologie digitali nella collaborazione interdipartimentale è pianificato e concordato annualmente.	<input type="radio"/> 3. I dipartimenti sono invitati a presentare e proporre l'uso delle tecnologie digitali nella collaborazione interdipartimentale come parte del piano annuale.
<input type="radio"/> 4. La maggior parte dei dipartimenti sta già approfittando dell'uso delle tecnologie digitali nella collaborazione interdipartimentale.	<input checked="" type="radio"/> 4. La maggior parte dei dipartimenti espande e migliora l'uso delle tecnologie digitali nella collaborazione interdipartimentale di anno in anno.
<input type="radio"/> 5. I dipartimenti stanno costantemente lavorando per ampliare e migliorare l'uso delle tecnologie digitali nella collaborazione reciproca.	<input type="radio"/> 5. In base alle prestazioni e all'esperienza del semestre o dell'anno precedente, l'uso delle tecnologie digitali nella collaborazione interdipartimentale viene valutato e ulteriormente sviluppato.

Precedente Categoria

Prossima Domanda

Prossima Categoria

Facendo clic su uno dei pulsanti sottostanti si salverà la risposta e si accederà alla pagina corrispondente al pulsante cliccato. Normalmente si clicca su „Prossima Domanda“.

È possibile accedere, visualizzare e modificare tutte le risposte precedenti in qualsiasi momento cliccando su „Precedente Categoria“, „Precedente Domanda“, „Prossima Domanda“, „Prossima Categoria“.

Dopo aver risposto a tutte le domande di una categoria, è possibile tornare alla pagina iniziale di **IDEA** (cliccare sul link [IDEA](#) in alto a sinistra):

Pro-Digit IDEA

IT

Servizio per migliorare l'uso delle tecnologie digitali


Benvenuto, [IDEA](#)

Al momento avete risposto a tutte le domande di 1 categorie su 8.

Ora è possibile [visualizzare i consigli](#) (per 1 delle 8 categorie) creati in base al profilo della scuola,

oppure continuate a rispondere [il resto delle domande](#).

[Informazioni su domande e consigli](#) o [Manuale d'uso](#)

 PRO DIGIT, – The Attribution-ShareAlike, or **CC-BY-SA**, license builds upon the CC-BY by requiring that the user license any new products based on the original under identical terms (in addition to crediting the original author).

This project has been funded with support from the European Commission. This publication reflects the views only of the author, and the Commission cannot be held responsible for any use which may be made of the information contained therein.

È ora possibile visualizzare i consigli per le categorie a cui si è risposto (cliccare sul link [visualizzare i consigli](#)).

Le informazioni per **Tutte le categorie** appariranno per prime:

## Consigli

Categoria: **Tutte le categorie**

Stato attuale:  25%

Stato desiderato:  80%

Fare clic sul pulsante "Prossimo consiglio" per visualizzare il primo consiglio.

Prossimo consiglio

Cliccate ora sul pulsante „Prossimo consiglio“ per visualizzare il primo consiglio:

Pro-Digit IDEA

IT



## Consigli

Categoria: **Collaborazione e Networking** [Introduzione](#) [Risorse](#)

Stato attuale:  25%

Stato desiderato:  80%

### 1. (di 15) Iniziare con l'autovalutazione

Iniziare con un'autovalutazione è un passo fondamentale per migliorare la collaborazione e il networking nel contesto delle tecnologie digitali all'interno della scuola di medicina. Eseguendo un'analisi approfondita dei vostri attuali progressi nell'insegnamento e nell'apprendimento con le tecnologie digitali, potrete ottenere preziose indicazioni sui punti di forza e di debolezza delle vostre pratiche di collaborazione.

Iniziate a valutare il livello di collaborazione e networking esistente all'interno della vostra scuola di medicina. Considerate fattori quali la misura in cui le tecnologie digitali sono utilizzate per la collaborazione, la frequenza e l'efficacia della comunicazione tra docenti e studenti e il livello di impegno con partner o organizzazioni esterne. Questa valutazione vi aiuterà a identificare le aree che necessitano di miglioramenti e a individuare le sfide o gli ostacoli specifici alla collaborazione.

Una volta individuate le aree che necessitano di miglioramenti, è fondamentale definire obiettivi chiari che siano allineati con la visione di una collaborazione e networking potenziati nell'ambito delle tecnologie digitali. Questi obiettivi devono essere SMART: specifici, misurabili, raggiungibili, pertinenti e limitati nel tempo. Ad esempio, potrebbe essere fissato l'obiettivo di potenziare la collaborazione interdisciplinare tramite l'utilizzo di piattaforme digitali.

Per conseguire tali obiettivi, è essenziale elaborare un piano strategico che delinei chiaramente le azioni da intraprendere e i tempi di attuazione. Questo piano potrebbe coinvolgere iniziative come l'organizzazione di workshop formativi per i docenti sulle tecnologie collaborative, la creazione di ambienti digitali dedicati alla condivisione delle conoscenze e delle comunicazioni, o l'instaurazione di partnership ufficiali con organizzazioni esterne.

Coinvolgere le parti interessate, tra cui docenti, studenti e amministratori, nel processo di autovalutazione e nella definizione degli obiettivi è cruciale. Questo assicura che gli obiettivi e le strategie rispecchino la visione comune e le necessità dell'intera comunità della scuola di medicina.

È essenziale monitorare e valutare periodicamente i progressi verso gli obiettivi stabiliti, apportando modifiche alle strategie se necessario. Raccogliere il feedback da parte di docenti e studenti è fondamentale per comprendere le loro esperienze, individuare le sfide e ricevere suggerimenti per miglioramenti. Questo processo iterativo di autovalutazione e miglioramento continuo contribuirà a creare una cultura di collaborazione e networking che sfrutta in modo efficace le tecnologie digitali.

Tutte le categorie

Prossimo consiglio

Come per le pagine delle domande, anche nelle pagine dei consigli troverete una breve „[Introduzione](#)“ e ulteriori „[Risorse](#)“ per la categoria corrente (cliccando sul link corrispondente).

Per rispondere alle domande delle altre categorie, dovrete tornare alla pagina iniziale di **IDEA** (link [IDEA](#) in alto a sinistra) e cliccare sul link [il resto delle domande](#).

Vi auguriamo buon divertimento e successo con l'applicazione **IDEA**!